

# Flying English

## 학습 매뉴얼


학생용



# Contents

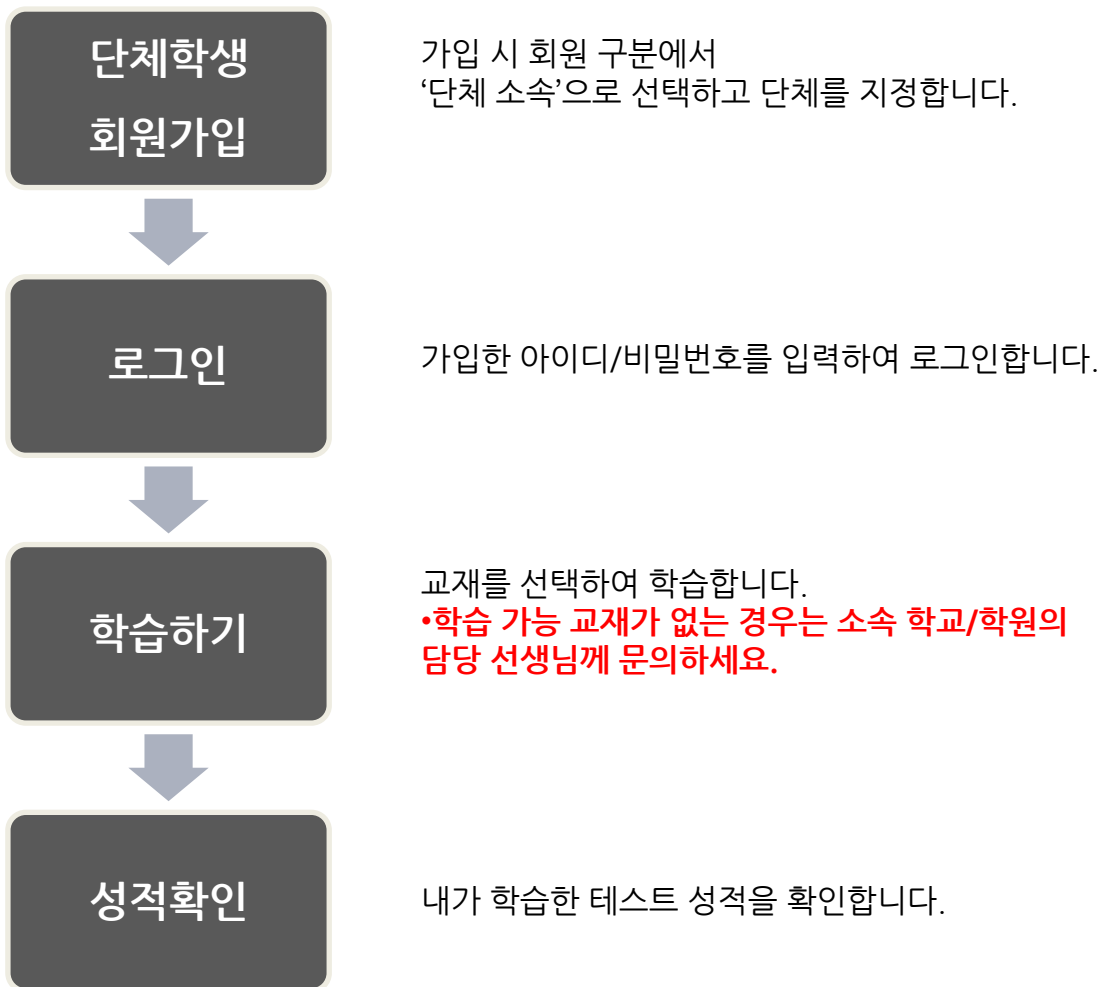
## I. 단체학생

1. 회원가입 -----	4
- 단체 검색 하기 -----	6
- 가입승인 결과 -----	7
2. 로그인 -----	8
3. 나의 학습방 -----	9
- 교재정보 확인 -----	10
- 학습하기 -----	11
- 성적표 -----	13
- 자료실 -----	16
- 내정보 -----	17
4. 레벨테스트 -----	18



# I. 단체 학생

## Flying English 이용 프로세스



# 1

## 회원가입



1 로그인 영역의 '회원가입' 버튼을 클릭합니다.

2 '학생회원 가입'을 선택합니다.

### ● 회원가입 선택

2



학생회원 가입

#### 학생회원

✓ 무료 학습 서비스를 제공합니다.

소속된 단체가 있으시면 가입 시 단체명을 선택해주세요.

소속된 단체 없이 스스로 학습을 하시려면 가입 시 개인회원으로 선택해주세요.



단체회원 가입

#### 학교 · 학원(단체)

✓ 손쉬운 학습 관리를 제공합니다.

단체에 소속된 학생들의 승인 및 학습 이력을 관리할 수 있습니다.

교사등록은 단체회원 가입 후 관리자 메뉴에서 진행해주세요.

# 1

## 회원가입

회원 정보

\* 항목은 필수 사항입니다.

1

이름 \*

아이디 \*

중복확인

4-12자 영문,숫자로 공백없이 작성해주세요.  
등록하신 ID는 변경이 불가능합니다.

비밀번호 \*

6~16자의 영문 및 숫자만 가능합니다.

비밀번호 확인 \*

한번 더 입력해 주세요.

학년 \*

선택하세요

▼

학년은 매월 1월 1일 자동 갱신 됩니다.

이메일 \*

@

직접입력

▼

비밀번호 찾기 시 해당 이메일로 전송됩니다.

회원 소속

2

소속 단체

단체 검색

단체검색에서 소속을 확인 후 선택해 주세요.

회원 안내

!

소속 학원(학교)에서 승인 중이거나 승인 거절 시에는 온라인 학습을 진행하실 수 없습니다.

승인 거절되면 내정보에서 개인 학생으로 직접 변경 한 후에는 온라인 학습을 진행하실 수 있습니다.

3

저장

### 멤버십>회원가입

학생 회원가입 화면입니다.

- 1 \*표시된 필수 입력사항을 등록합니다.
- 2 소속 단체를 검색합니다. '단체 검색' 버튼을 클릭하여 팝업창에서 단체를 선택합니다.
- 3 정보를 기재한 후 '저장' 버튼을 클릭하면 가입이 완료됩니다.

# 1

## 회원가입: 단체 검색 팝업

### 회원 정보

이름 \*

아이디 \*

비밀번호 \*

비밀번호 확인 \*

학년 \*

이메일 \*

### 회원 소속

회원 구분 \*

☐ 개인
 ☒ 단체소속

소속 단체

단체 검색

단체검색에서 소속을 확인 후 선택해 주세요.

회원 안내

- 개인 학생으로 가입하시면 가입 즉시 온라인 학습을 진행하실 수 있습니다.
- 개인 학생으로 온라인 학습을 진행하신 후에는 소속 학생으로 변경할 수 없습니다. 소속 학생으로 가입을 원하시면 추가로 회원가입을 하셔야 합니다.
- 소속 학원(학교)에서 승인 중이거나 승인 거절 시에는 온라인 학습을 진행하실 수 없습니다.
- 승인 거절되면 내정보에서 개인 학생으로 직접 변경 한 후에는 온라인 학습을 진행하실 수 있습니다.

저장

단체 검색

단체명

단체 ID

주소명

검색

단체명	단체 ID	주소	전화번호	
LW export	test 33		02-2643-0264	선택
content	content		02-353-3	선택
언어세상	lw00		02-222-2	선택
마커스단체1	markers1	서울시 강남구 역삼동	02-0000-0000	선택
teacher2	teacher2		02-222-2222	선택
teacher	teacher		02-222-2222	선택

멤버십>회원가입>단체 검색(팝업)  
학생이 소속된 단체를 검색합니다.

- 1 '단체 검색' 버튼 클릭합니다.
- 2 단체명/ 단체 ID/ 주소명 중 선택하여 단체명을 검색합니다.
- 3 원하는 단체를 '선택'합니다.

# 1

## 회원가입: 승인 결과

(승인된 경우)

(승인 거절된 경우)

1

단체 가입 승인 결과

회원 가입 시 신청한 단체 가입 요청이  
**승인**되었습니다.

신청 단체명

연세초등학교

해당 내용은 나의 학습방 > 내정보 에서 확인 가능합니다.

2

단체 가입 승인 결과

회원 가입 시 신청한 단체 가입 요청이  
**승인거절**되었습니다.

신청 단체명

언어세상

나의 학습방 > 내정보 에서 정보를 변경하세요.

### 회원 승인 결과

처음 로그인 시 승인 결과를 팝업으로 안내합니다

- 1 승인 완료: 단체에서 학생을 승인한 경우입니다.
- 2 승인 거절: 단체에서 승인을 거절한 경우입니다. '나의학습방 > 내정보' 메뉴에서 정보를 변경하세요.
  - 단체 소속 정보를 변경하여 다시 승인 신청을 할 수 있습니다.
  - 개인 학습자로 회원 변경이 가능합니다. 개인 학습자로 변경 시에는 로그아웃 후 다시 로그인 해주세요.



# 2

## 로그인



1 '로그인'을 클릭하여 아이디/비밀번호를 입력합니다.



2 학습을 진행하시려면 '나의 학습방'을 클릭하여 이동합니다.



# 3 나의 학습방

The screenshot shows the '나의 학습방' (My Learning Room) interface. It includes a sidebar with a user profile, a main navigation bar with tabs like '교재정보', '학습하기', '성적표', '자료실', and '내정보', and a main content area. The main content area displays the current course 'Super Star 3', a bar chart of scores, a leaderboard, a learning progress table, and a list of questions.

**1** 최근 학습 교재: 최근 학습한 교재 정보를 확인 할 수 있습니다.

**2** 교재 성적: 교재의 Unit 성적은 각 Unit Test 완료 시 출력 됩니다.

**3** 이달의 학습왕

**4** 학습 알림장

**5** 1:1 문의

## 나의 학습방

나의 학습방 메인 화면입니다.

- 1** 최근에 학습한 교재를 확인합니다. 클릭하면 해당 교재의 학습하기 화면으로 이동합니다.
- 2** 최근 학습한 교재의 성적 정보입니다.
- 3** 내가 속한 단체의 학습왕 순위입니다.  
선정기준 : 온라인 학습을 가장 많이 한 학생 1~3위입니다. (재학습 횟수 포함)
- 4** 내가 속한 클래스의 학습 알림장입니다. 클릭 시 알림장 내용을 확인할 수 있습니다.
- 5** 내가 질문한 1:1 문의 내역입니다.

# 3

## 나의 학습방: 교재정보 확인

영어로 만나는 더 큰 세상  
언어세상

HOME

교재정보 | 학습하기 | 성적표 | 자료실 | 내정보

● 등록 교재 정보 단체에 등록되어 있는 교재 목록을 확인할 수 있습니다.

총 6건

전체 | 학습 가능교재 6개

1

Super Star 1

Super Star 2

Super Star 3

Super Star 4

Super Star 5

Super Star 6

### 나의학습방 > 교재정보

단체에 등록된 교재와 클래스에 속한 학습 가능 교재를 확인합니다.

- 1 등록된 교재 목록입니다.
- 2 전체 : 단체에 등록된 교재 목록입니다.  
학습 가능 교재 : 학생의 클래스 학습 교재로, 학습 가능한 교재 목록입니다.



# 3

## 나의 학습방: 클래스 선택

이서율님

언어세상

로그아웃

내정보

최근학습교재

교재정보

학습하기

성적표

자료실

내정보

● 등록 교재 정보

현재 등록된 교재를 확인 할 수 있습니다.

전체 등록 교재 16개

|

미 학습 교재 15개

|

학습 중 교재 1개

|

학습 완료 교재 0개

클래스에 소속되어야 학습을 진행할 수 있으며, 클래스 등록은 담당 선생님께 요청하시면 됩니다.

● 학습 교재 검색

조회 클릭 시 선택 클래스의 교재 정보가 아래에 보여집니다.

클래스 선택

☒ 전체
 ☐ 미 학습
 ☐ 학습 중
 ☐ 학습 완료

1

03

▼

교재를 선택해주세요. ▼

총 4권

2

Phonics Cue 1

Phonics Cue 2

Phonics Cue 3

Phonics Cue 4

### 나의학습방 > 클래스 선택

단체에 등록된 클래스를 선택 후 교재를 선택합니다.

- 클래스를 선택 후 학습 할 교재를 선택합니다.
- 클래스에 포함 된 교재목록 중 학습 교재를 선택합니다.

11

# 3

## 나의 학습방: 학습하기

교재정보

학습하기

성적표

자료실

내정보

1

등록 교재 정보

현재 등록된 교재를 확인 할 수 있습니다.

전체 등록 교재 16개 | 미 학습 교재 15개 | 학습 중 교재 1개 | 학습 완료 교재 0개

클래스에 소속되어야 학습을 진행할 수 있으며, 클래스 등록은 담당 선생님께 요청하시면 됩니다.

2

학습 교재 검색

조회 클릭 시 선택 클래스의 교재 정보가 아래에 보여집니다.

클래스 선택

☒ 전체
 ☐ 미 학습
 ☐ 학습 중
 ☐ 학습 완료

03

▼

Phonics Cue 1

▼

3

학습하기

영역별 학습을 모두 완료하시면 TEST를 진행 할 수 있습니다.

Phonics Cue 1

Mid-term

Unit 1	Vocabulary	Reading	Test	성적표
Unit 2	Vocabulary	Reading	Test	성적표
Unit 3	Vocabulary	Reading	Test	성적표
Unit 4	Vocabulary	Reading	Test	성적표

### 나의 학습방> 학습하기

온라인 학습 및 테스트를 진행하는 화면입니다.

- 등록된 교재 개수를 확인할 수 있습니다.
- 학습하고자 하는 교재를 선택합니다. 클래스를 선택 후 온라인 학습 교재 선택 시 학습 유닛이 나타납니다.
- 학습하기 화면입니다. 원하는 영역을 클릭하여 학습을 합니다.  
- 영역별 학습 완료 시 : 각 영역에 색이 채워집니다.
- Unit에 해당하는 온라인 학습의 모든 영역을 완료하면, 테스트 진행이 가능합니다.  
- 테스트 완료 시 성적표를 확인할 수 있습니다.

12

# 3

## 나의 학습방: 성적표

● **교재 리스트** 교재 이미지를 클릭하면 교재 성적을 확인하실 수 있습니다.

총 6 권


Book Super Star 6



Book Super Star 1



Book Super Star 2



◀ 1 2 ▶

교재 성적

Unit Test	점수	성적표	정/오답 확인
Unit 1	100	성적표 보기	정/오답 확인
Unit 2	100	성적표 보기	정/오답 확인
Reading 1	100	성적표 보기	정/오답 확인
Unit 3	100	성적표 보기	정/오답 확인
Unit 4	100	성적표 보기	정/오답 확인
Reading 2	100	성적표 보기	정/오답 확인
리포트 카드		Mid-term	
Unit 5	100	성적표 보기	정/오답 확인
Unit 6	100	성적표 보기	정/오답 확인
Reading 3	100	성적표 보기	정/오답 확인
Unit 7	-	성적표 보기	정/오답 확인
Unit 8	-	성적표 보기	정/오답 확인
Reading 4	-	성적표 보기	정/오답 확인
리포트 카드		Final	

### 나의 학습방 > 성적표

온라인 테스트 성적표/ 리포트카드 및 정오답을 확인합니다.

- 1 성적을 확인하고 싶은 교재를 선택합니다.
- 2 선택한 교재의 성적표가 제공됩니다.  
- 해당 유닛의 상세 성적을 확인할 수 있습니다.
- 3 리포트 카드는 중간/ 기말(Mid-term, Final) 성적표가 제공됩니다.  
- 해당 기간 동안 진행한 테스트의 평균 성적을 확인할 수 있습니다.
- 4 학생이 선택한 답안의 정/오답을 확인 할 수 있습니다.



# 3

## 나의 학습방: 성적표 확인하기

● **교재 리스트** 교재 이미지를 클릭하면 교재 성적을 확인하실 수 있습니다.

총 6 권

Book Super Star 6



교재 성적

Unit Test

Unit 1

Unit 2

Reading 1

Unit 3

Unit 4

Reading 2

리포트 카드

Unit 5

Unit 6

Reading 3

Unit 7

Unit 8

Reading 4

리포트 카드

2



### Unit Test

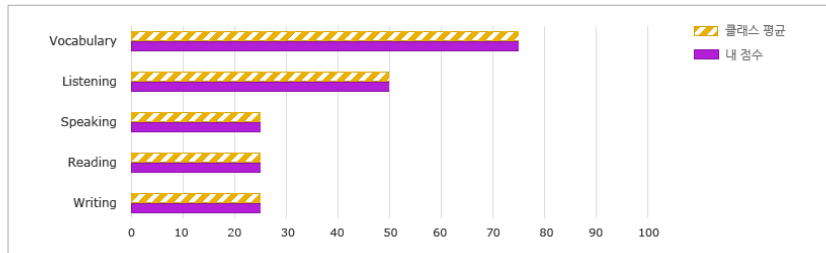


Name	Class	Book	Unit	Date
이소을	2-4	Super Star 2	Unit 1	2015.04.15

#### 나의 점수

Vocabulary	Listening	Speaking	Reading	Writing	총점
75	50	25	25	25	40

#### 영역별 점수 비교



#### 나의 답안

1	2	3	4	5	6	7	8	9	10
O	X	O	O	O	X	X	O	X	X
11	12	13	14	15	16	17	18	19	20
X	O	X	X	O	X	X	X	X	O

#### 나의 학습진단

Unit 5	100	성적표 보기	정/오답 확인
Unit 6	100	성적표 보기	정/오답 확인
Reading 3	100	성적표 보기	정/오답 확인
Unit 7	-	성적표 보기	정/오답 확인
Unit 8	-	성적표 보기	정/오답 확인
Reading 4	-	성적표 보기	정/오답 확인
리포트 카드		Final	

나의 학습방 > 성적표 보기 > 상세 정보  
성적표 상세 내용을 확인합니다.

- 1 '성적표 보기' 버튼 클릭 시 테스트 성적 결과를 보여줍니다.
- 2 프린트 이미지 클릭 시 성적표를 인쇄할 수 있습니다.



# 3

## 나의 학습방: 정오답 확인하기

● **교재 리스트** 교재 이미지를 클릭하면 교재 성적을 확인하실 수 있습니다.

Phonics (5/10)
Phonics 2

Q Listen and choose

5

A

B

C

Next

Unit 3	100	성적표 보기	정/오답 확인
Unit 4	100	성적표 보기	정/오답 확인
Reading 2	100	성적표 보기	정/오답 확인
리포트 카드		Mid-term	
Unit 5	100	성적표 보기	정/오답 확인
Unit 6	100	성적표 보기	정/오답 확인
Reading 3	100	성적표 보기	정/오답 확인
Unit 7	-	성적표 보기	정/오답 확인
Unit 8	-	성적표 보기	정/오답 확인
Reading 4	-	성적표 보기	정/오답 확인
리포트 카드		Final	

나의 학습방 > 정/오답 확인 > 상세 정보  
성적표 상세 내용을 확인합니다.

- 1 '정오답 확인' 버튼 클릭 시, 학습자가 선택한 답안과 (오답인 경우) 정답을 체크하여 팝업으로 제공합니다.  
\* 1회차에 한하여 학습한 테스트 정보가 제공됩니다.
- 2 <, > 버튼을 클릭하여 다음 문항으로 이동합니다.

# 3

## 나의 학습방: 자료실

교재등록
학습하기
성적표
**자료실**
내정보

● 자료 검색

1

시리즈 선택
교재 선택
검색

전체

교재구성

Mp3

멀티플레이어

테스트

Answer Key

부가자료

총 40개

2

시리즈	교재	자료명	파일
Super Star	Super Star 6	Mp3 [Super Star 6] MP3	다운로드
Super Star	Super Star 5	Mp3 [Super Star 5] MP3	다운로드
Super Star	Super Star 6	부가자료 [Super Star 6] Student Book 6_Reading 한글...	다운로드
Super Star	Super Star 5	부가자료 [Super Star 5] Student Book 5_Reading 한글...	다운로드
Super Star	Super Star 6	부가자료 [Super Star 6] 단어리스트	다운로드
Super Star	Super Star 5	부가자료 [Super Star 5] 단어리스트	다운로드
Super Star	Super Star 6	부가자료 [Super Star 6] Flashcards	다운로드
Super Star	Super Star 5	부가자료 [Super Star 5] Flashcard	다운로드
Super Star	Super Star 6	교재구성 [Super Star 6] Syllabus	다운로드
Super Star	Super Star 5	교재구성 [Super Star 5] Syllabus	다운로드

1 2 3 4

### 나의 학습방> 자료실

Flying English에서 제공하는 학습 자료입니다.

- 1 교재 혹은 검색하고자 하는 자료를 카테고리에서 선택합니다.
- 2 원하는 자료를 선택하여 다운로드합니다.

# 3

## 나의 학습방: 내정보

교재정보

학습하기

성적표

자료실

내정보

### ● 회원 정보

이름	김하나22		
아이디	elt22		
비밀번호 *	<input type="password"/>	비밀번호 변경하실 경우 입력해 주세요.	
비밀번호 확인 *	<input type="password"/>	한번 더 입력해 주세요.	
학년 *	초등1학년 <input type="button" value="v"/>	학년은 매월 1월 1일 자동 갱신 됩니다.	
이메일 *	<input type="text"/>	@ <input type="text"/>	직접입력 <input type="button" value="v"/>

비밀번호 찾기 시 해당 이메일로 전송됩니다.

### ● 회원 소속 단체 검색을 선택하신 후 단체명을 검색하여 등록해주세요.

회원 구분	소속학생
소속단체	언어세상
단체 승인여부	승인
소속 클래스	S3
회원 안내	<ul style="list-style-type: none"> <li>개인 학생으로 가입하시면 가입 즉시 온라인 학습을 진행하실 수 있습니다.</li> <li>개인 학생으로 온라인 학습을 진행하신 후에는 소속 학생으로 변경할 수 없습니다. 소속 학생으로 가입을 원하시면 추가로 회원가입을 하셔야 합니다.</li> <li>소속 학원(학교)에서 승인 중이거나 승인 거절 시에는 온라인 학습을 진행하실 수 없습니다.</li> <li>승인 거절되면 내정보에서 개인 학생으로 직접 변경 한 후에는 온라인 학습을 진행하실 수 있습니다.</li> </ul>

회원탈퇴

저장

### 나의 학습방> 내정보

내 정보를 확인/수정하는 화면입니다.

1 수정하고자 하는 정보를 수정 후 '저장' 버튼을 클릭합니다.

3 Flying English 에서 탈퇴를 원하면 '회원탈퇴' 버튼을 클릭합니다.

# 4 레벨테스트

Flying English 소개

체험관

레벨테스트

고객센터

나의 학습방

레벨테스트

레벨테스트

북 레벨가이드 3

레벨테스트

Self-check

Step 1.

간단한 체크를 통해 수준에 맞는 Level Test가 제공됩니다.

Level Test

Step 2.

레벨테스트를 진행합니다.

결과 확인

Step 3.

레벨테스트 결과를 토대로 학습 레벨을 추천 받습니다.

교재 선택

Step 4.

'북 레벨가이드'를 참고하여 학습할 교재를 선택합니다.

1 레벨테스트 응시하기

2 결과보기

## 레벨테스트

레벨테스트에 응시하여 나의 학습 레벨을 확인합니다.

- 로그인 후 '레벨테스트 응시하기' 버튼 클릭합니다.
- 이미 응시한 내역이 있는 경우 '결과보기' 버튼이 보이며, 클릭 시 응시한 레벨테스트 결과를 확인할 수 있습니다.
- '북 레벨가이드'를 클릭하여 나의 학습 레벨에 맞는 교재를 확인할 수 있습니다.



# 4

## 레벨테스트: 성적표 확인 하기

**나의 학습방** HOME

교재정보 | 학습하기 | **성적표** | 자료실 | 내정보

김하나9님 언어세상2차

로그아웃 | 내정보

최근학습교재

최근에 학습한 교재가 없습니다.

레벨테스트

**레벨테스트 검색** 레벨테스트를 검색하실 수 있습니다.

1 응시일 [ ] ~ [ ] 테스트 선택 전체 [v]

**레벨테스트 리스트** 응시한 레벨테스트 성적을 확인하실 수 있습니다.

응시일	테스트	Phonics	Listening	Grammar	Reading	총점	추천 레벨	성적표
2015-06-05	Test B	-	40/40	30/30	26/30	96/100	L9~10	2 보기
2015-06-05	Test A	20/20	30/30	20/20	30/30	100/100	L5~6	보기

### 나의학습방> 성적표> 레벨테스트

응시한 성적표를 확인합니다.

- 1 응시일 또는 응시 유형을 선택합니다.
- 2 성적표 '보기'를 클릭하여 레벨테스트 상세 성적표를 확인합니다.